

???? ?? ? ??

???? ?? ? ??

- [Q. SHIELD@Home? ?? ????? ??? ??? ?, ????? ?????? ??? ??? ????](#)
- [Q. ??????, ?? PC ?? ????? ?? ??? ?????? ??? ??????](#)
- [Q. ????? ??? ??????](#)

**Q. SHIELD@Home? ?? ????? ??? ??? ?, ????? ?????? ??? ??? ????**

SHIED@Home? ?? ????? ??? ??? ?, ????? ?????? ????? ??? ??????

?? ??, “????? ?????”? ?????, “???? ?????”? ?? ?????? ????? ??????

**A1. Caps Lock ?? ?? ??? ???? ??? ???? ??,**

**???? ???? ???? Caps Lock ?? ??? ? ?? ???? ???? ???? ? ????.**

SHIELD@Home? ?????? ??? ?????????? ????? ???, ?????????? Caps Lock ?? ?? ??? ? ? ?? ??????. ???? Caps Lock? ?? ????? ?????, ?? PC? Caps Lock? ?? ????? ?? PC? Caps Lock? ??? ????? ?? ?????.

SHIELD@Home? ?? ????? ?? ?, Caps Lock ?? ??? ??? ?? PC? ????? ?? ????? ???.

**A2. ?? ?? ?, ?? ?? ?? ???????? ??? Caps Lock ?? ??? ??**

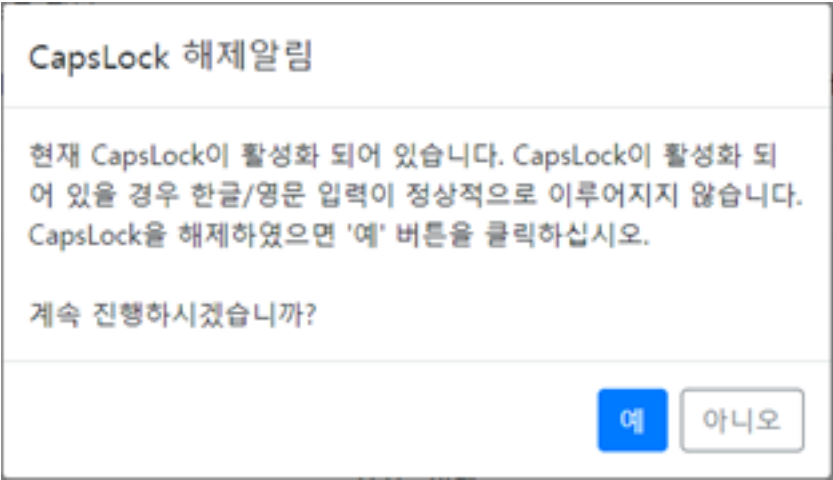
**?? ???????? ???? Caps Lock ? ??? ? ?????? ???? ?????? ?? ??????. ??, ??? ??? ? Caps Lock ?? ??? ????? ?? ????? ?? ?????.**

?? ?? ? Caps Lock? ????? ??? ?? ?????????, ?? ?? ?? ????????? ?? ? ??PC???? ?? ?? ?? Caps Lock ?? ????? ?? ????? ?? ?? ??? ?? PC?? ??? ?? “???? ?????”? ?? ??? ?? ??? ?????.

A3. Caps Lock 키가 켜져 있는 경우

SHIELD@Home에서 Caps Lock 키가 켜져 있는 경우, 비밀번호를 입력할 때 영문만 입력됩니다. Caps Lock 키를 눌러 영문/한글로 전환하십시오.

또한, Caps Lock 키가 켜져 있는 경우, 비밀번호를 입력할 때 영문만 입력됩니다.



또한, Caps Lock 키가 켜져 있는 경우, PC에서 비밀번호를 입력할 때 영문만 입력됩니다.

또한, Caps Lock 키가 켜져 있는 경우, 비밀번호를 입력할 때 영문만 입력됩니다.

---

Q. 비밀번호를 입력할 때, PC에서 비밀번호를 입력할 때 영문만 입력되는 이유는 무엇인가요?

A. SHIELD@Home [?] ? [?] [?] [?] [?] [?] [?] [?], [?] [?] [?] [?] [?] [?].



[?] [?] [?] [?] [?] [?] [?] [?] [?] [?] [?] [?] [?].

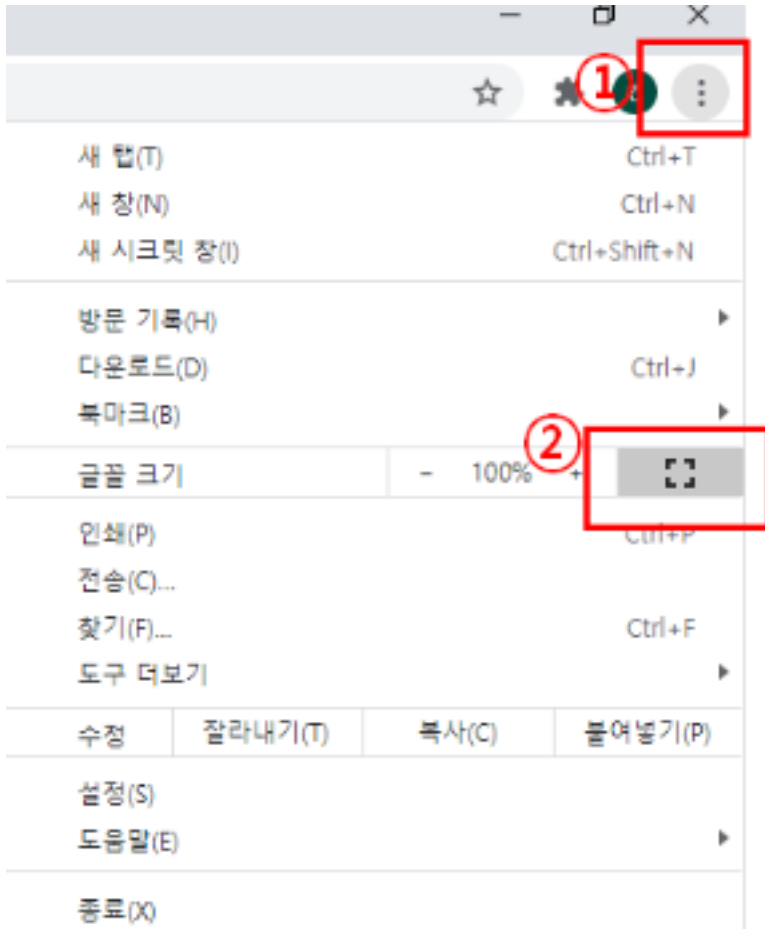
[?] [?] [?] PC [?] [?] [?] [?] [?], [?] [?] [?] [?] PC [?] [?] [?] [?] [?] [?] [?] [?] PC [?] [?] [?] [?] [?] [?] [?] [?] [?] [?].

Q. [?] [?] [?] [?] [?] [?] [?] [?] [?] [?] [?] [?] [?]

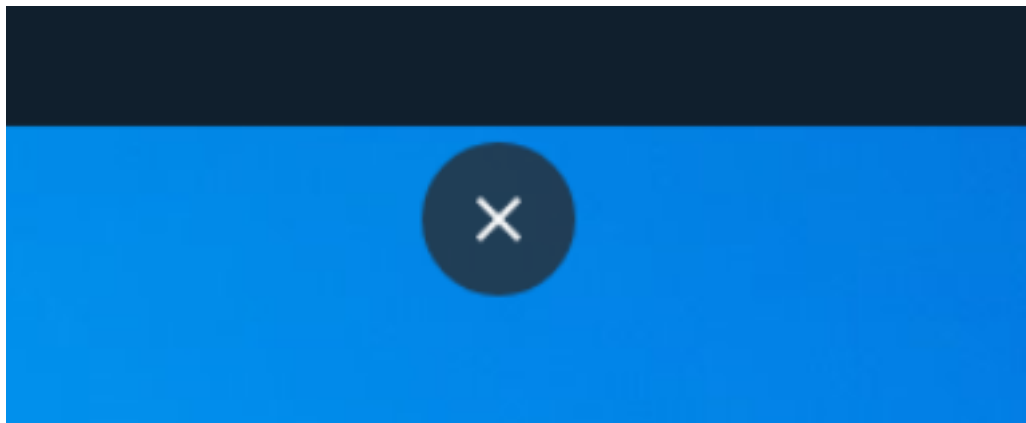
A1. [?] [?] [?] [?] [?] [?] [?] [?] [?] [?] [?] [?] [?] [?] [?] [?] [?].

[?] [?] [?] [?] [?] [?] [?] [?] [?] [?] [?], [ESC] [?] [?] [?] [?] [?] [?] [?] [?] [?].





2. 브라우저 메뉴에서 '더보기' (More) 버튼을 클릭합니다. (F11 키를 눌러도 됩니다.)



3. 브라우저 메뉴에서 '전체화면' (Full Screen) 버튼을 클릭합니다. (F11 키를 눌러도 됩니다.)

**하이브리드 업무시대, 보안 원격접속 서비스를  
업무시스템 변경없이 적용해보는건 어떠세요?**

 **SHIELDGate**

SHIELDGate(실드게이트)는 외부의 보안 위협으로부터  
업무시스템을 보호하는 제로트러스트 기반 원격접속 보안 서비스입니다.

**SOFTCAMP**<sup>®</sup>



Online URL: <https://docs.softcamp.co.kr/article.php?id=510>